



# #ToledoParticipa

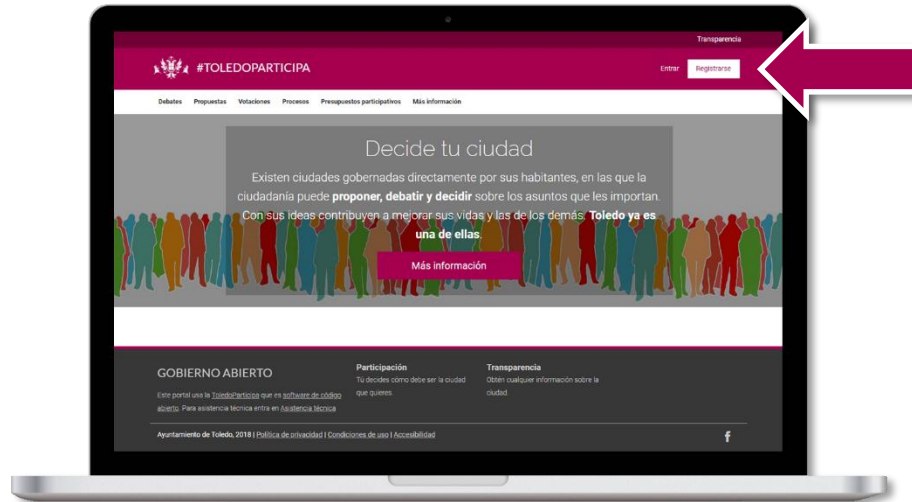
Cómo validar mi cuenta antes de votar



# Accede a la plataforma

Para registrarte por primera vez en la plataforma, accede a la siguiente dirección y clica en el botón “Registrarse”:

<https://participa.toledo.es>





# Regístrate con tu email

Después introduce tu nombre, tu email y una contraseña. Tendrás que repetir la contraseña por seguridad. Y finalmente aceptar las condiciones del servicio.

La imagen muestra una laptop con la pantalla encendida, displaying la página de registro de un Ayuntamiento. A la izquierda de la pantalla hay una barra vertical de color rojo oscuro con una imagen de un edificio histórico. El contenido principal de la pantalla es un formulario de registro con el título "O rellena el siguiente formulario:". El formulario incluye los siguientes campos y opciones:

- Una opción de enlace: "¿Representas a una organización / colectivo? [Regístrate aquí](#)".
- Un campo obligatorio: "Nombre de usuario" con el subtítulo "Nombre público que aparecerá en tus publicaciones". Debajo hay un input de tipo "text".
- Un campo obligatorio: "Correo electrónico" con el subtítulo "Tu correo electrónico". Debajo hay un input de tipo "text".
- Un campo obligatorio: "Contraseña" con el subtítulo "Contraseña que utilizarás para acceder a este sitio web". Debajo hay un input de tipo "password".
- Un campo obligatorio: "Repite la contraseña anterior" con el subtítulo "Repite la contraseña anterior". Debajo hay un input de tipo "password".
- Una casilla de verificación: "Al registrarte aceptas las condiciones de uso".
- Un botón de color rojo oscuro con el texto "Regístrate".
- Un enlace: "Entrar".
- Un mensaje de ayuda: "¿No has recibido instrucciones para confirmar tu cuenta?".

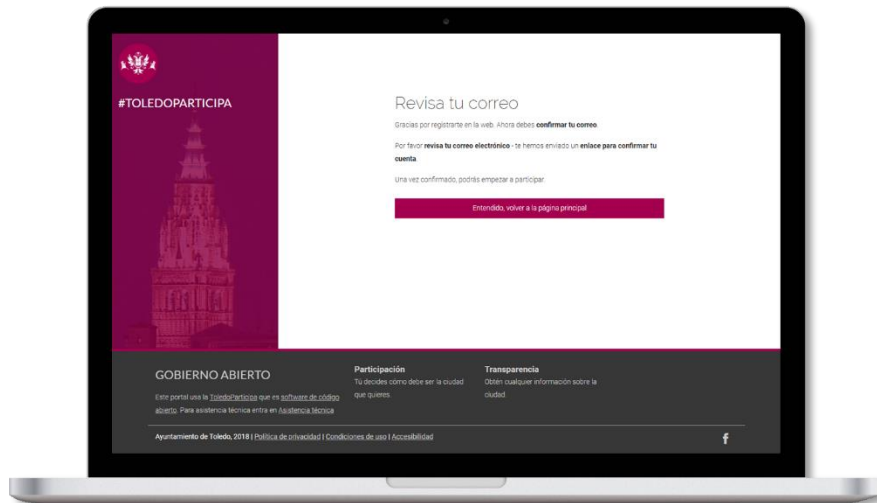
En la parte inferior de la pantalla, hay una barra de navegación con el siguiente contenido:

- GOBIERNO ABIERTO**  
Este portal usa la [Tecnología](#) que es [software de código abierto](#). Para asistencia técnica entra en [Asistencia técnica](#).
- Participación**  
Tu decides cómo debe ser la ciudad que quieres.
- Transparencia**  
Obten cualquier información sobre la ciudad.
- En la parte inferior izquierda: "Ayuntamiento de Toledo, 2018 | Política de privacidad | Condiciones de uso | Accesibilidad".
- En la parte inferior derecha: un icono de Facebook.



# Valida tu correo

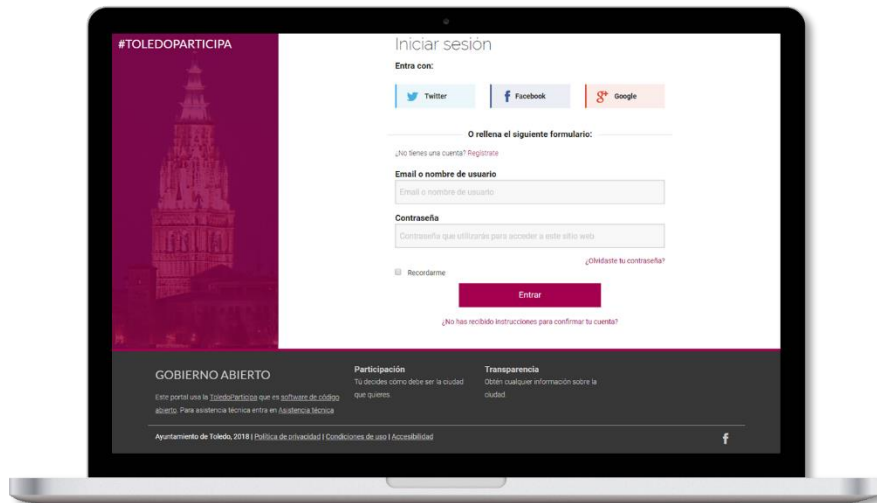
Ahora verás un mensaje pidiéndote que vayas a tu buzón de email y verifiques tu correo. Hazlo 😊





# Entra con tu email y contraseña

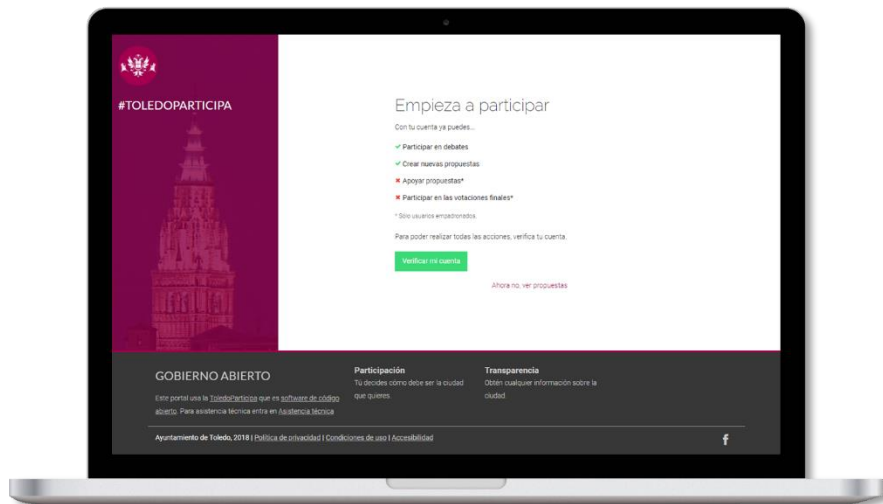
Una vez hayas verificado tu correo, ya puedes acceder a la plataforma con tu email y la contraseña que estableciste.





# Verifica tu identidad

La primera vez que accedes a tu cuenta, verás un mensaje pidiéndote que verifiques tu identidad. Al clicar en el botón verde accederás a un proceso de tres pasos.





# Introduce el código que te ha llegado al móvil

Sigue las instrucciones en estos tres pasos. Sólo si estás empadronado en Toledo podrás votar. Introduce tu DNI o pasaporte, tu fecha de nacimiento y tu código postal. Luego danos tu móvil y recibirás un SMS con un código de verificación.

Transparencia

#TOLEDOPARTICIPA

Mi actividad Mi cuenta Salir

Debates Propuestas Votaciones Procesos Presupuestos participativos Más información

1 RESIDENCIA 2 SMS DE CONFIRMACIÓN 3 VERIFICACIÓN FINAL

< Volver a mi cuenta

## Verificar residencia

Al verificar tus datos podrás...

- ✓ Participar en debates
- ✓ Crear nuevas propuestas
- ✓ Apoyar propuestas
- ✓ Participar en las votaciones finales\*

Tipo de documento Dni/pasaporte/tarjeta de residencia

Fecha de nacimiento

Día Mes Año

Código postal

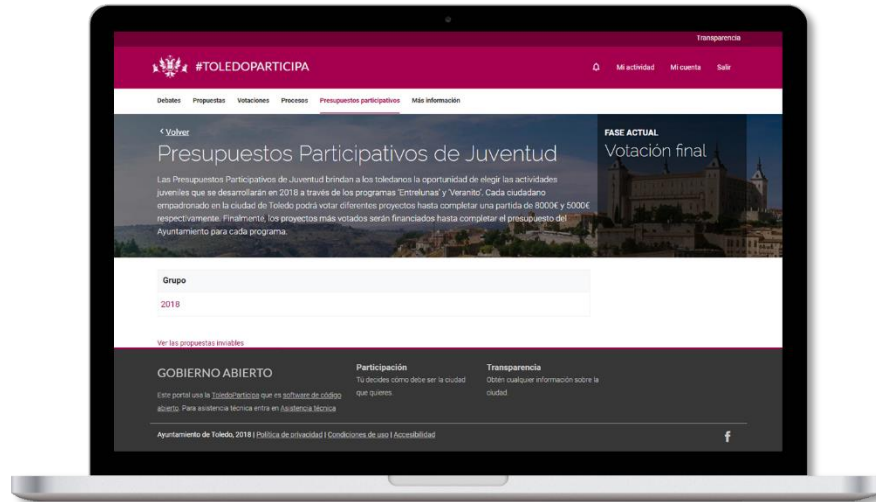
Para verificar tus datos debes estar empadronado

Acepto los términos de acceso al Padrón



# Accede a los presupuestos

Una vez verifiques tu identidad ya estas listo para votar. Accede a la sección de “Presupuestos participativos” y clicas en “Presupuestos Participativos de Juventud”. Luego clicas en el año “2018”.

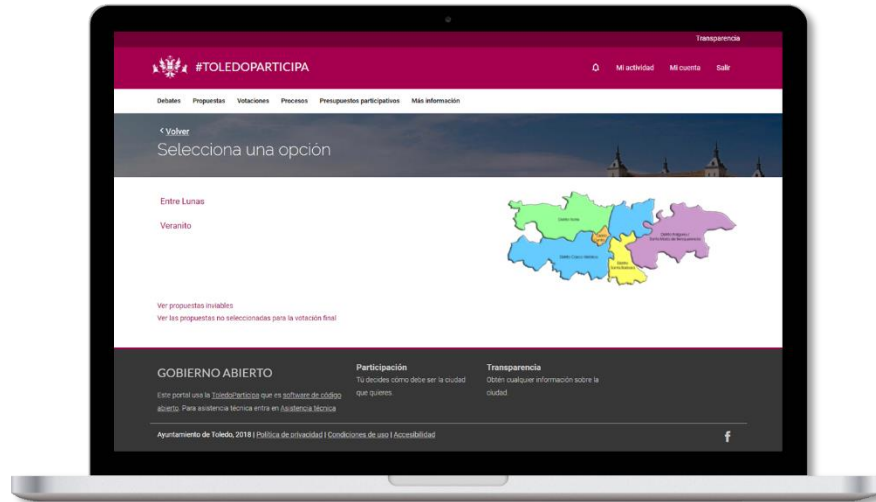






# Elige el programa

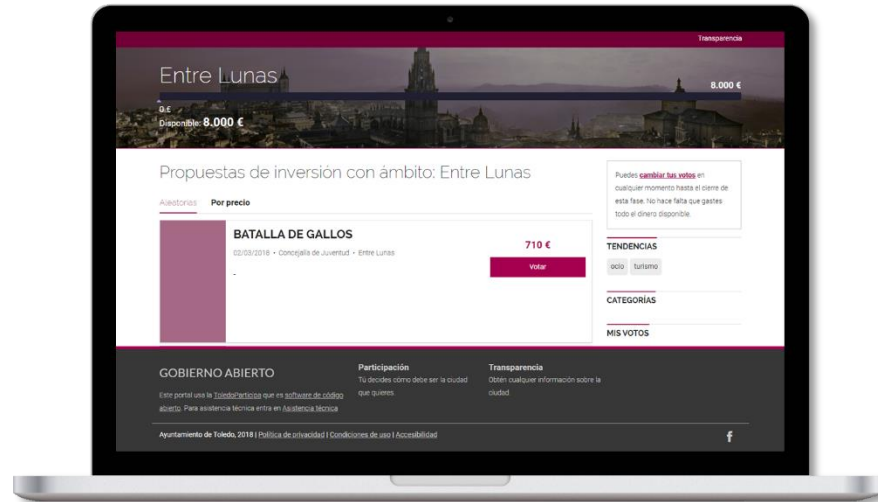
Hay dos programas en los que puedes votar: “Entre Lunas” y “Veranito”. Clica en uno, vota y después vuelve al siguiente.





# Vota los proyectos que más te gustan

En cada programa verás un listado de proyectos. Dispones de un presupuesto máximo que puedes repartir entre los diferentes proyectos. Clica en el botón de “votar” para todos los proyectos que te gusten hasta acabar con el dinero disponible. ¡Y listo!





[concetransparencia@toledo.es](mailto:concetransparencia@toledo.es)



925 330 744